

# UNEMI

UNIVERSIDAD ESTATAL DE MILAGRO

Dirección de Servicios Informáticos

**AULA VIRTUAL – ADMISIÓN**



**DIRIGIDO A: ASPIRANTES**

[www.unemi.edu.ec](http://www.unemi.edu.ec)

## AULA VIRTUAL – ADMISIÓN

El aula virtual es un espacio en el cual los estudiantes de nivelación pueden acceder a los cursos digitales, el estudiante registrado puede visualizar el contenido y material didáctico al curso o cursos en los que se encuentre inscrito.

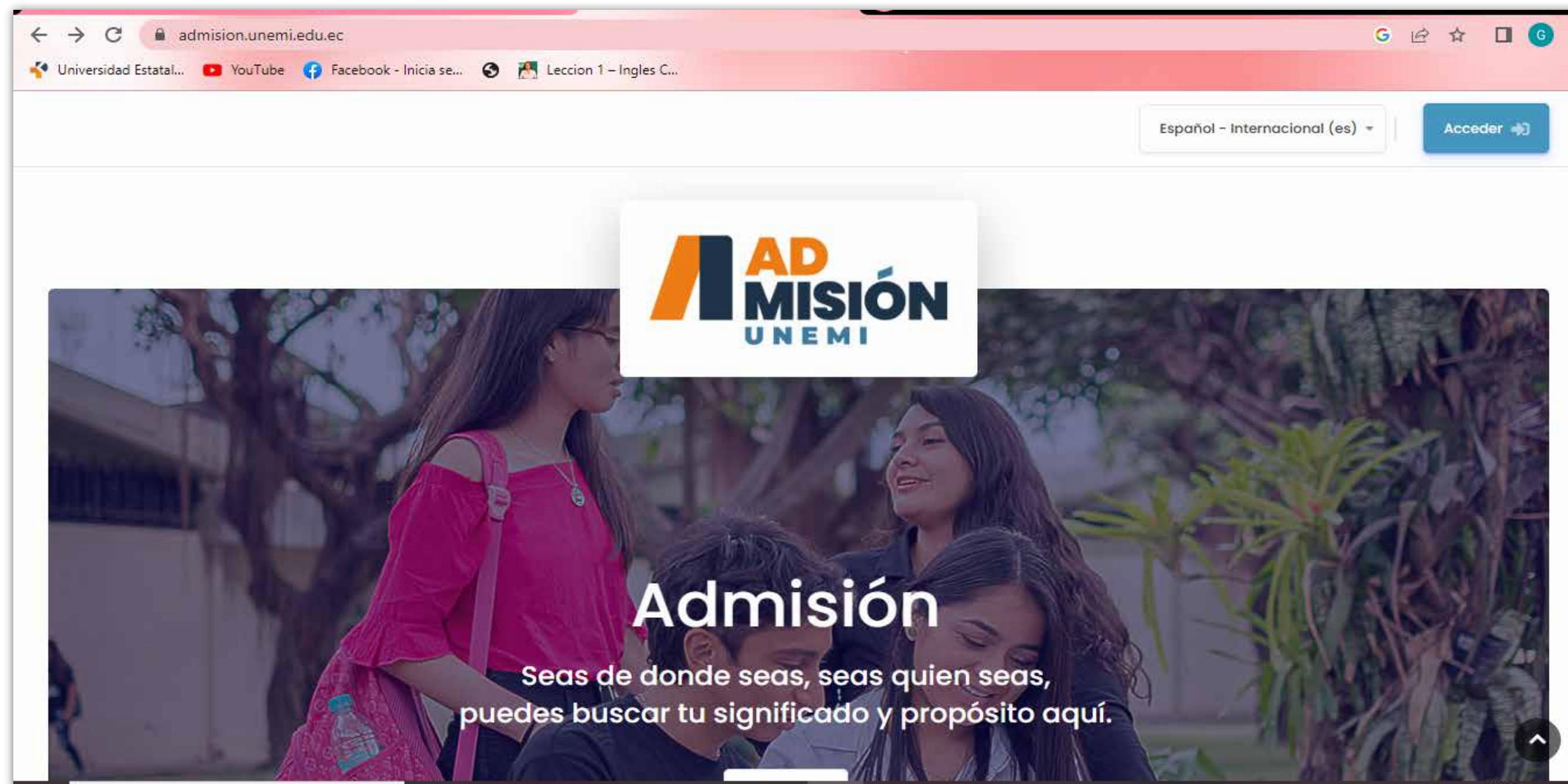




# PÁGINA DE INICIO


Ingresamos a: <http://aulanivelacion.unemi.edu.ec/>

Buscamos el botón Acceder.



# INICIO DE SESIÓN

Ingresamos Usuario y Contraseña del SGA.



The login form features the 'AD MISIÓN UNEMI' logo at the top. Below the logo are two input fields: 'Nombre de usuario' with a person icon and 'Contraseña' with a key icon. A link for forgotten credentials is positioned between the fields. A blue 'Acceder' button is located below the fields, and a 'Recordar nombre de usuario' checkbox is at the bottom.

**AD MISIÓN UNEMI**

Nombre de usuario

Contraseña

[¿Olvidó su nombre de usuario o contraseña?](#)

**Acceder**

☐ Recordar nombre de usuario

## CAMBIO DE CONTRASEÑA

- El cambio de contraseña se realiza desde el SGA.
- Esta opción lo redirigirá al SGA.



# PÁGINA PRINCIPAL

Muestra el área personal.

The screenshot displays the main interface of the UNEMI admission system. On the left, a sidebar contains the 'AD MISIÓN UNEMI' logo and a menu with options: 'Área personal' (highlighted with an orange border), 'Inicio del sitio', 'Calendario', 'Archivos privados', 'Mis cursos' (with a dropdown arrow), and 'PROPEDÉUTICO-2S2022'. The top navigation bar includes a blue circular icon with a list symbol, a notification bell, a language selector set to 'Español - Internacional (es)', and a user profile icon. The main content area is titled 'Cursos a los que se ha accedido recientemente' and features two course cards. The first card, titled '1ER NIVEL', lists 'PENSAMIENTO COMPUTACIONAL - [PENSCOMP0] - ADM02 - ADM ADM'. The second card, titled 'Preguntas 2S-2022', lists 'PROPEDÉUTICO'. On the right side, there are two 'Línea de tiempo' (Timeline) sections, each with a clock icon and a filter icon, both displaying 'No hay actividades previstas'. An orange button labeled 'Personalizar esta página' is located above the first timeline section.

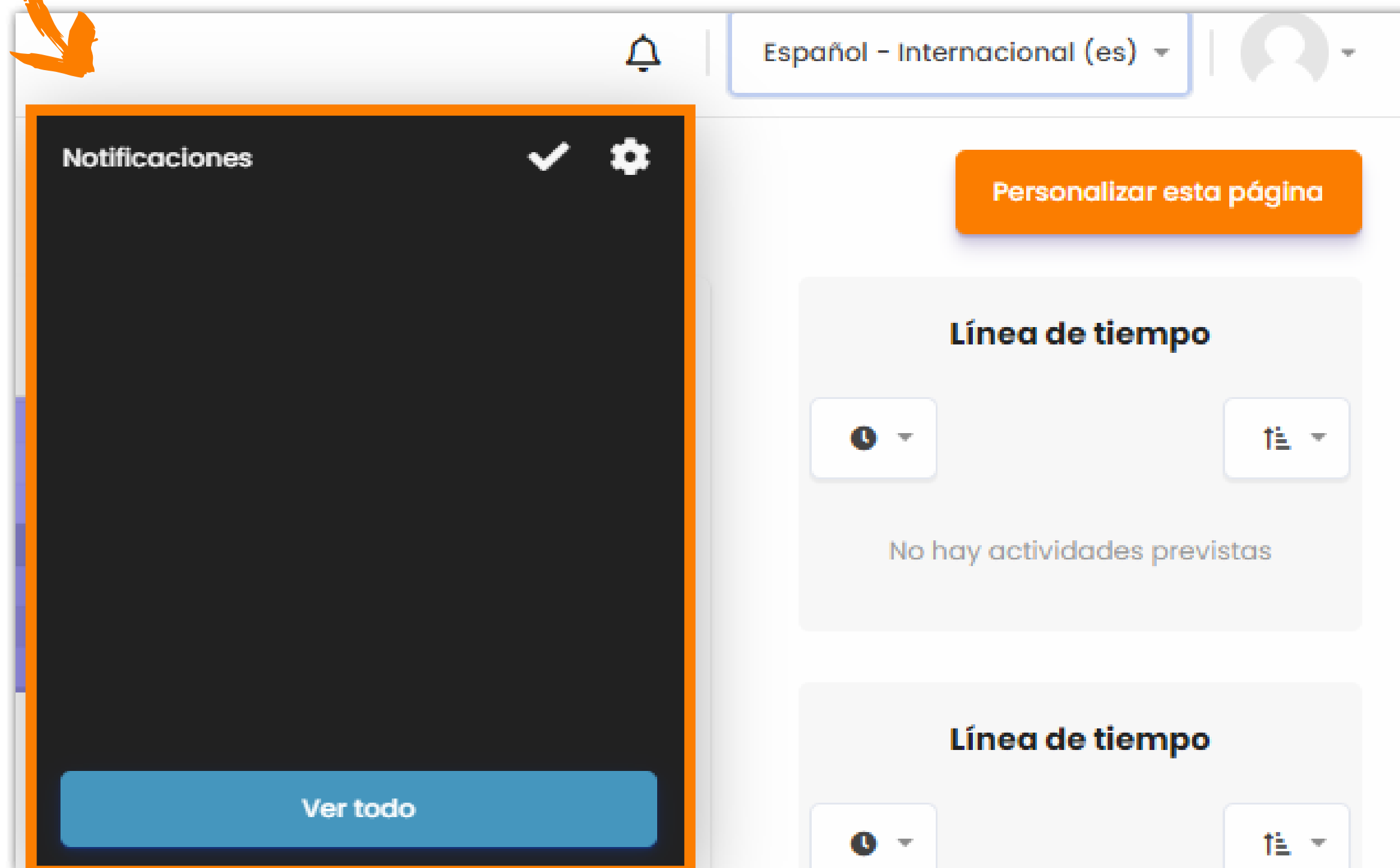
# CAMBIO DE IDIOMA

Esta opción nos permite cambiar de idioma.



# NOTIFICACIONES

Notificaciones de actividades  
(tareas, o mensajes).









## OPCIONES DE MI SITIO

En el extremo izquierdo se encuentra el panel de navegación del aula virtual.



-  Área personal
-  Inicio del sitio
-  Calendario
-  Archivos privados

 **Mis cursos** 

 PROPEDÉUTICCC

## ÁREA PERSONAL

Se pueden visualizar los cursos accedidos recientemente y en los que se encuentra matriculado.

The screenshot displays the 'Área Personal' (Personal Area) of the UNEMI system. On the left is a sidebar with the 'AD MISIÓN UNEMI' logo and a menu containing: 'Área personal', 'Inicio del sitio', 'Calendario', 'Archivos privados', 'Mis cursos' (with a dropdown arrow), and three course entries: 'PENSAMIENTO COMPUTACIONAL, [PENSCOMP0] - ADM02[66125]', 'PROPEDÉUTICO-2S2022', and another 'PROPEDÉUTICO-2S2022'. The main content area is titled 'Cursos a los que se ha accedido recientemente' (Courses to which you have recently accessed) and features two course cards. The first card, titled '1ER NIVEL', lists 'PENSAMIENTO COMPUTACIONAL - [PENSCOMP0] - ADM02 - ADM ADM'. The second card, titled 'Preguntas 2S-2022', lists 'PROPEDÉUTICO'. Below this section, the text 'Vista general de curso' (General course view) is visible.

# CALENDARIO

Se pueden visualizar los cursos accedidos recientemente y en los que se encuentra matriculado.

The screenshot displays the 'Calendar' section of the UNEMI user interface. On the left is a sidebar with navigation links: 'Área personal', 'Inicio del sitio', 'Calendario' (highlighted), 'Archivos privados', and 'Mis cursos'. Under 'Mis cursos', two courses are listed: 'PENSAMIENTO COMPUTACIONAL, [PENSCOMP0] - ADM02[66125]' and 'PROPEDÉUTICO-2S2022'. The main content area shows the 'Calendario' title, a breadcrumb trail 'Área personal - Páginas del sitio - Calendario - mayo 2023', and filters for 'Mes' and 'Todos los cursos'. A 'Nuevo evento' button is in the top right. The calendar grid for May 2023 shows days from 1 to 28. Navigation buttons for 'abril 2023', 'mayo 2023', and 'junio 2023' are at the top of the grid.

Lun	Mar	Mié	Jue	Vie	Sáb	Dom
1	2	3	4	5	6	7
8	9	10	11	12	13	14
15	16	17	18	19	20	21
22	23	24	25	26	27	28

# TARJETA DE PRESENTACIÓN

Permite al estudiante visualizar el contenido que va a impartir el docente, aquí encontrará:

The screenshot displays the 'MATEMÁTICAS - ADM01' course page. At the top, there's a navigation bar with 'Videos Presentación', 'Unidad 1', 'Unidad 2', 'Unidad 3', 'Unidad 4', and 'Examen'. Below this, the 'Unidad 1. INTRODUCCIÓN LÓGICA MATEMÁTICA' section is active. It features a 'Tema 1 Lógica matemática' header and a table with five columns: SubTemas, Contacto docente, Actividades, Recursos, and Bibliografía. The 'SubTemas' column lists 'Proposiciones' and 'Tablas de verdad'. The 'Contacto docente' column shows 'Clase sincrónica' and 'Clase asincrónica' with specific dates and times. The 'Actividades' column has a 'Test' button. The 'Recursos' column includes 'BÁSICOS' (Compendio, Sem 1: COMPENDIO TEMA 1, Guía Estudiante, Presentaciones, Sem 1: UNIDAD 1 TEMA 1, Videos Magistrales) and 'COMPLEMENTARIOS' (Videos, Sem 1: TEMA 1 PROPOSICIONES). The 'Bibliografía' column lists 'Bibliografía Básica' with several references.

Horarios

Enlaces de clases  
sincrónicas

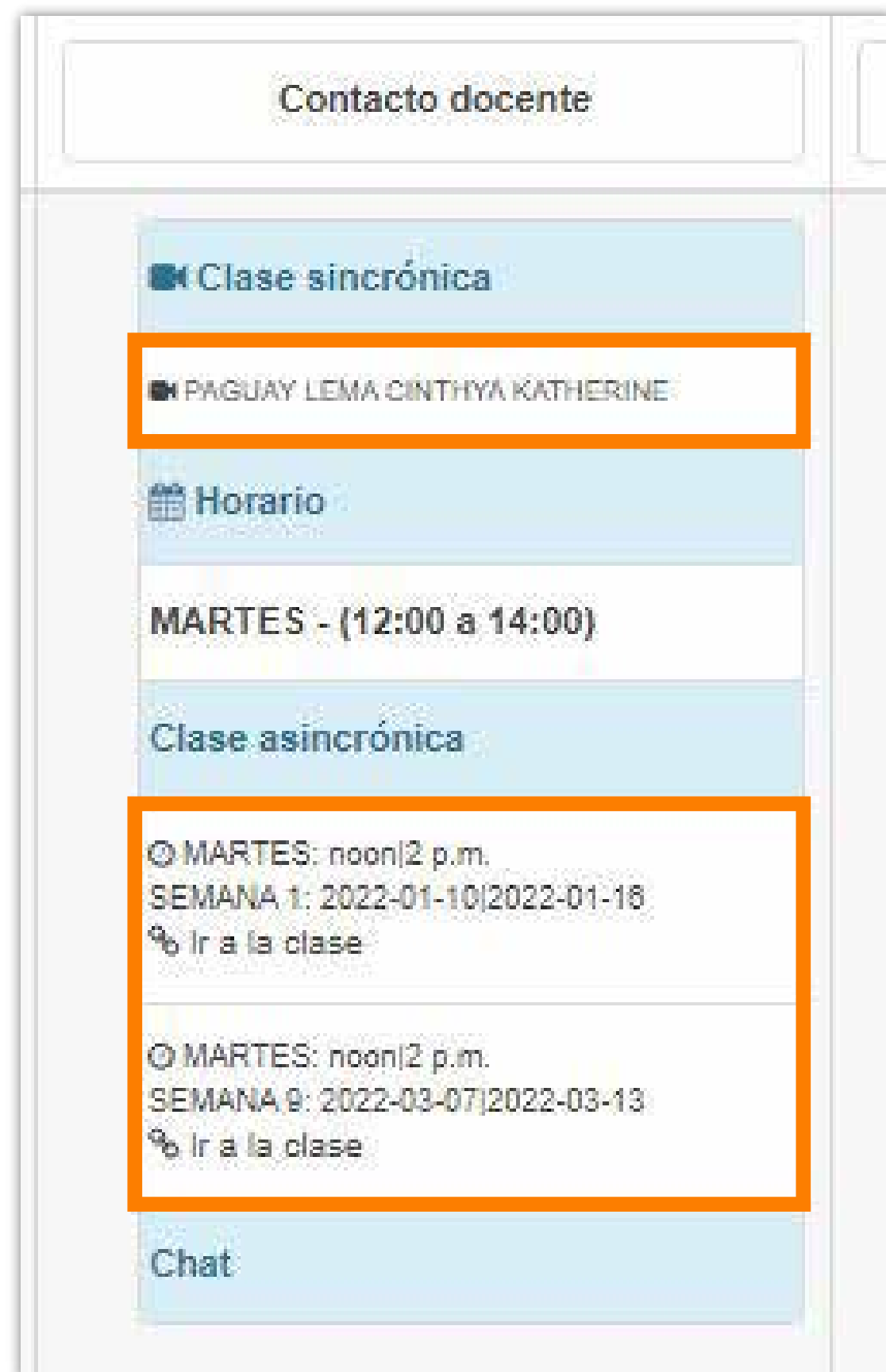
Enlaces de clases  
asincrónicas

Actividades

Recursos

Bibliografía

# INGRESAR A LAS CLASES



## Clases sincrónicas

Debe dirigirse a la tarjeta de presentación en el apartado contacto con el docente. Al dar clic en el nombre del docente lo redirigirá a la aplicación de zoom.

## Clases asincrónicas

Diríjase a clases asincrónicas y de clic en ir a la clase.

Lo redirigirá a la siguiente pantalla:

S1 - Clase Virtual (2022-01-11)

Link de la clase grabada 1: [https://drive.google.com/file/d/1uIPB7F1hJ9KQs36NHhl-\\_dZr3Q1Nj1dj/view?usp=sharing](https://drive.google.com/file/d/1uIPB7F1hJ9KQs36NHhl-_dZr3Q1Nj1dj/view?usp=sharing)

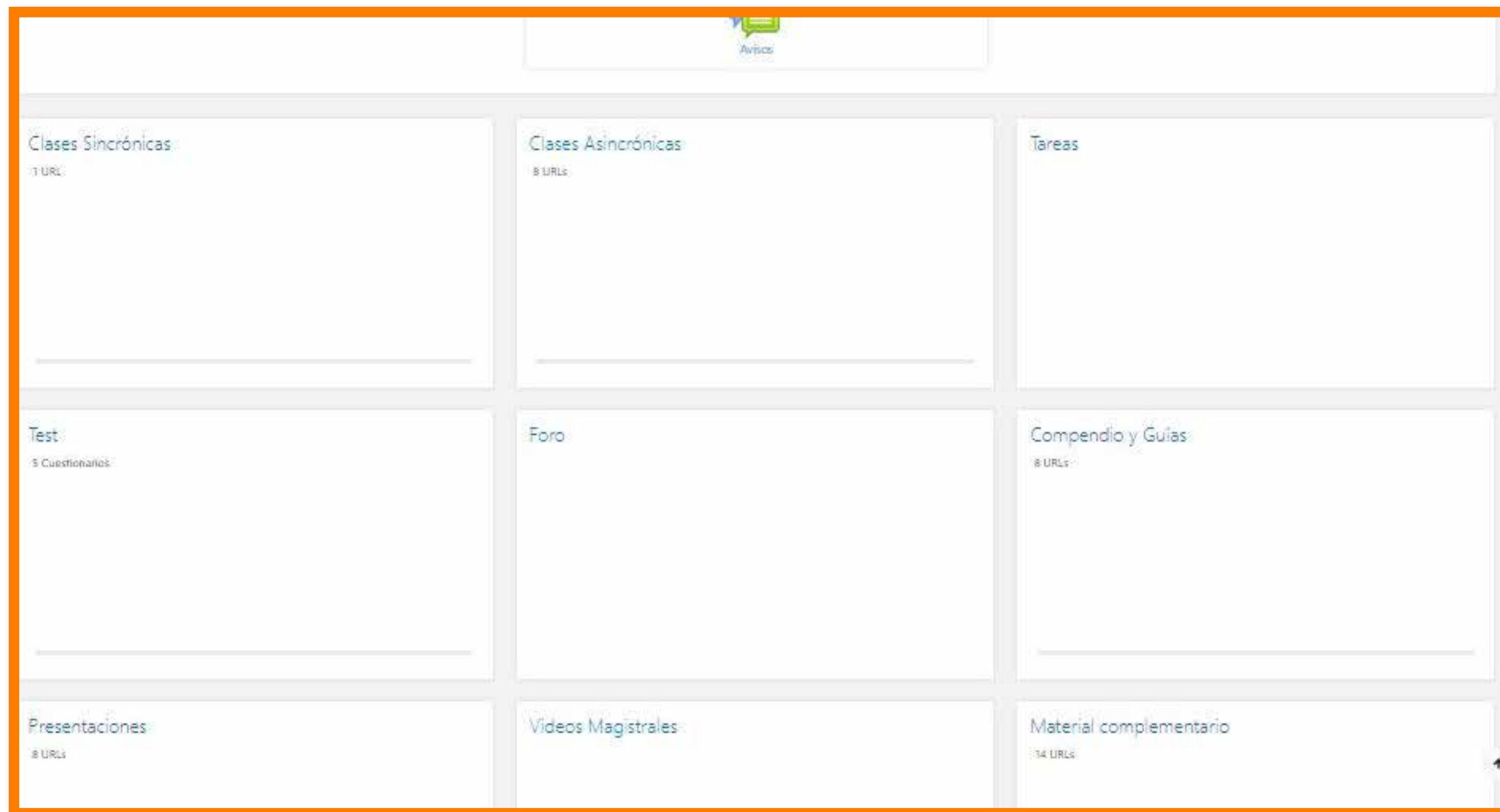
No se puede mostrar el recurso, la URL no es válida.

Continuar



## CONTENIDO O ACTIVIDAD DEL CURSO

Podrá acceder a las actividades recursos y clases grabadas añadidas por el docente en las siguientes secciones.




# PARTICIPANTES

Podrá visualizar los participantes del curso.



PENSAMIENTO  
COMPUTACIONAL,  
[PENSCOMP0] -  
ADM02[66125]

 Participantes

 Calificaciones

### Participantes

Coincidir

+ Agregar condición

Limpiar filtros

Aplicar filtros

140 participantes encontrados

Nombre

Todos

A

B

C

D

E

F

G

H

I

J

K

L

M

N

Ñ

O

P

Q

R

S

T

U

V

W

X

Y

Z

Apellido(s)

Todos

A

B

C

D

E

F

G

H

I

J

K

L

M

N

Ñ

O

P

Q

R

S

T

U

V

W

X

Y

Z

1

2

3








4

5

6


7

...

Nombre / Apellido(s) ^	Roles	Grupos	Último acceso al curso
 HENRY DAVID ACUÑA BAYAS	Estudiante	No hay grupos	78 días 21 horas
 JESICA MARIBEL AGUAGALLO JANETA	Estudiante	No hay grupos	101 días
 JAVIER RODOLFO AGUSTO GOMEZ	Estudiante	No hay grupos	79 días 1 hora
 KEREN VERONICA ALAVA AVILA	Estudiante	No hay grupos	53 días 12 horas
 FRANCHESCO GEOVANNY ALVARADO CARABAJO	Estudiante	No hay grupos	146 días 1 hora
 PEDRO VICTOR ALVAREZ PAREDES	Estudiante	No hay grupos	78 días 22 horas
 YORDY LEANDRO ANCHUNDIA PUERTAS	Estudiante	No hay grupos	79 días

# CALIFICACIONES

Podrá visualizar sus calificaciones.



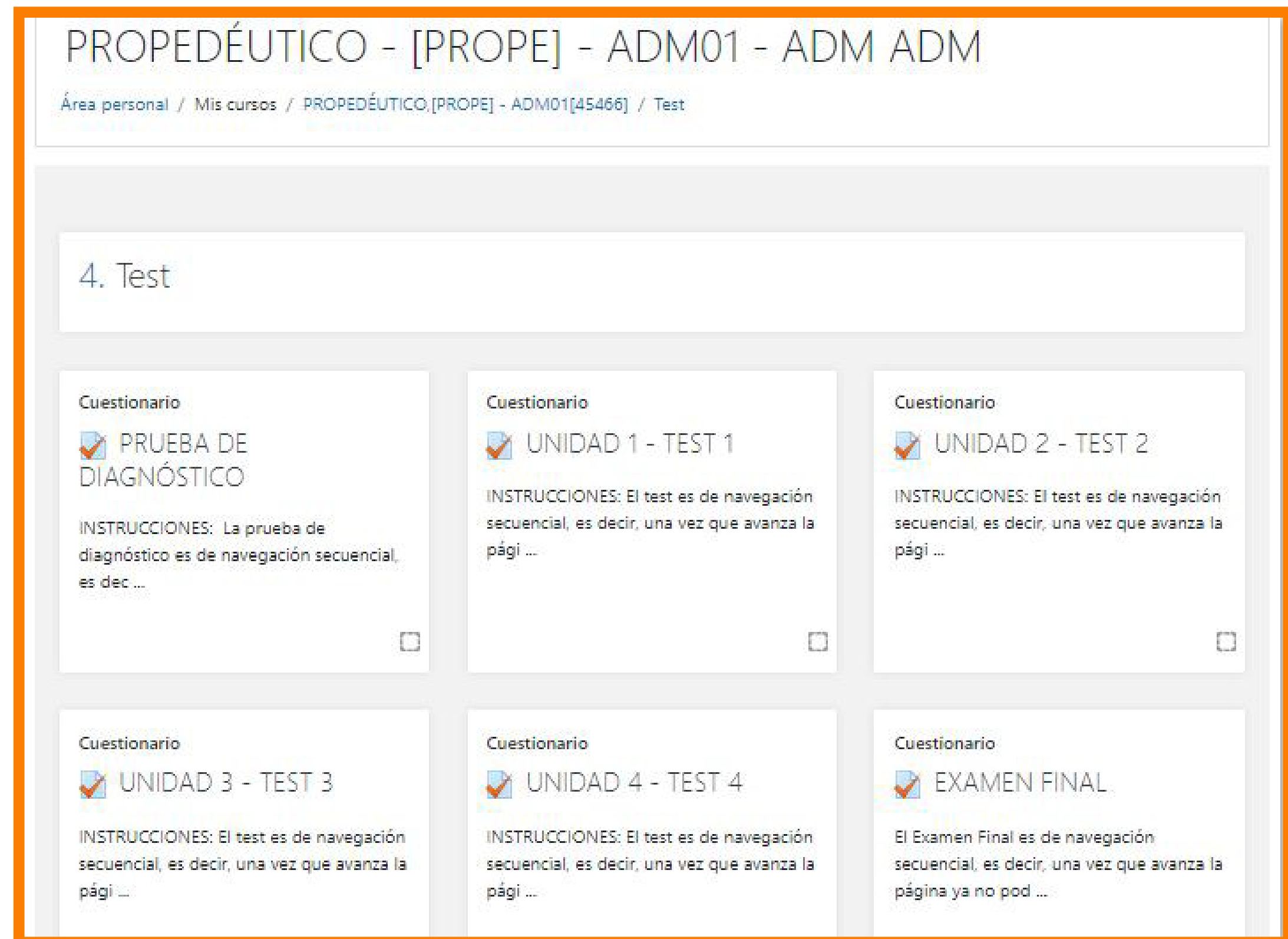
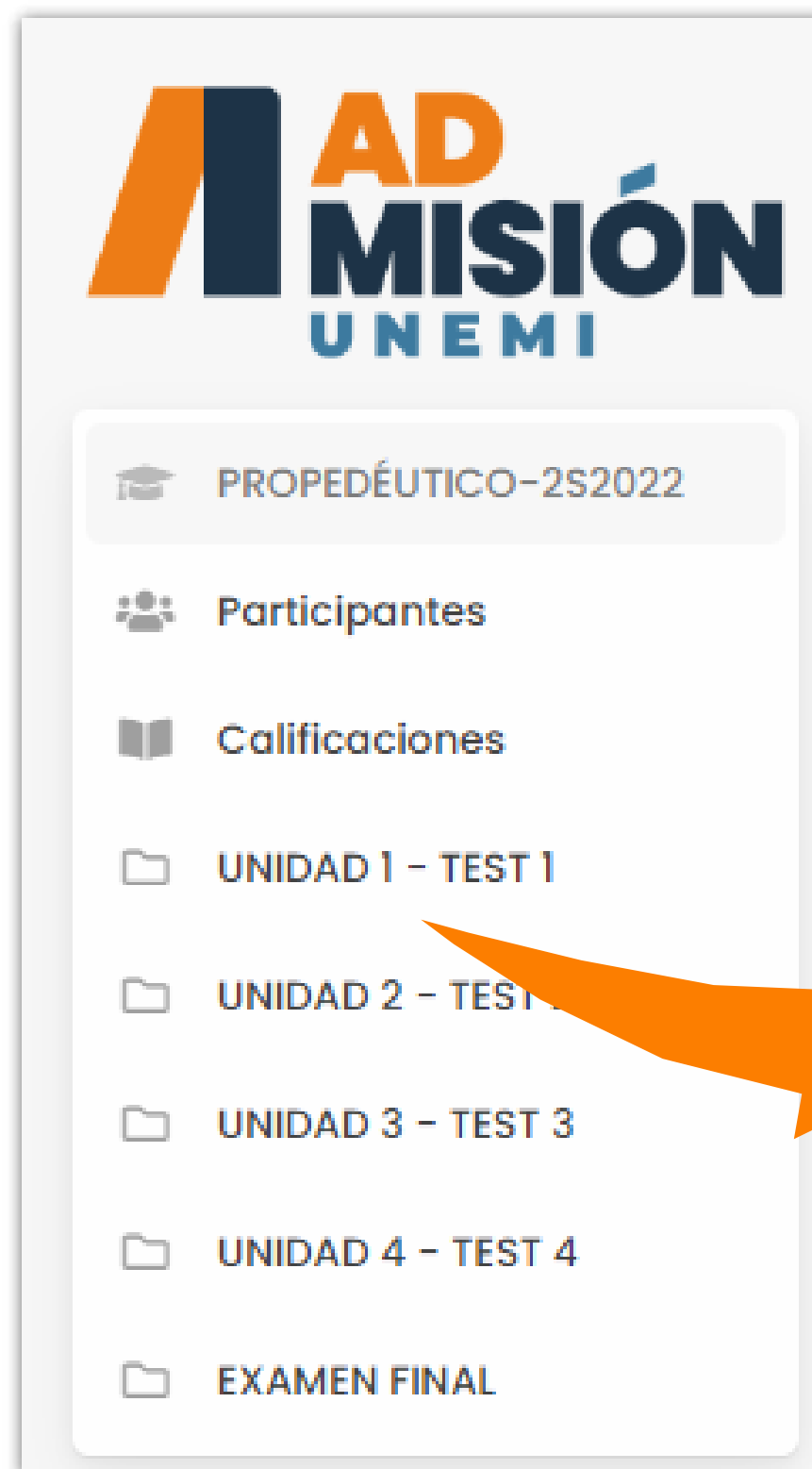
Usuario - Estudiante UNEMI

Informe general Usuario

Ítem de calificación	Ponderación calculada	Calificación	Rango	Porcentaje	Retroalimentación	Aporta al total del curso
PROPEDÉUTICO - [PROPE] - ADM01 - ADM ADM						
N1						
UNIDAD 1 - TEST 1	-	-	0-15	-	-	-
Total N1 Incluye calificaciones vacías.	-	-	0-15	-	-	-
N2						
UNIDAD 2 - TEST 2	-	-	0-15	-	-	-
Total N2 Incluye calificaciones vacías.	-	-	0-15	-	-	-
N3						
UNIDAD 3 - TEST 3	-	-	0-15	-	-	-
Total N3 Incluye calificaciones vacías.	-	-	0-15	-	-	-

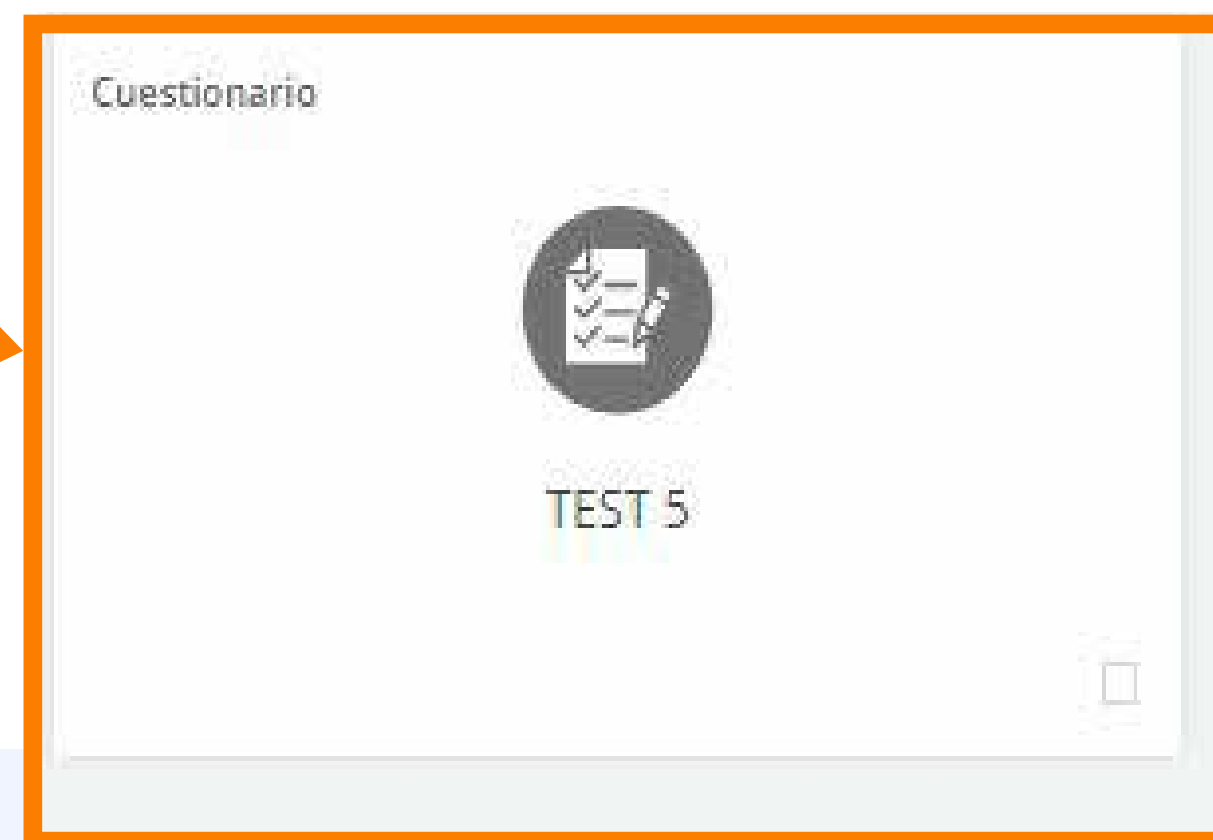
# TEST

Visualizará los test y exámenes disponibles.



# PASOS PARA REALIZAR UN TEST O EXAMEN

1. Seleccione la actividad.



Intentos permitidos: 1

Este cuestionario se abrió el domingo, 7 de mayo de 2023, 01:00

Este cuestionario se cerrará el miércoles, 31 de mayo de 2023, 23:59.

Límite de tiempo: 1 hora

2. Dé clic en: Intente resolver el cuestionario ahora.

Previsualizar el cuestionario ahora





# PASOS PARA REALIZAR UN TEST O EXAMEN

## 3. Dé clic en comenzar intento.

Comenzar intento

X

Tiempo limite

El cuestionario tiene un tiempo límite de 1 hora. Luego de iniciar, el tiempo empezará a contar y no podrá pausarse. Debe finalizarlo antes de que el tiempo termine. ¿Seguro que desea empezar ahora?

Comenzar intento

Cancelar

# PASOS PARA REALIZAR UN TEST O EXAMEN

## 4. Le mostrará una pantalla con las preguntas.

The screenshot displays the UNEMI online exam interface. At the top, there is a navigation bar with a menu icon, a notification bell, and a language dropdown set to 'Español - Internacional (es)'. Below this, a breadcrumb trail reads: 'Área personal - Mis cursos - PROPEDÉUTICO-2S2022 - UNIDAD 1 - TEST 1 - UNIDAD 1 - TEST 1 - Vista previa'. The main heading is 'PROPEDÉUTICO'. A red box indicates 'Tiempo restante 0:59:46'. The question area shows 'Pregunta 1' with status 'Sin responder aún' and a score of 'Puntúa como 1,00'. There are buttons for 'Editar pregunta' and 'Marcar pregunta'. The question text is '¿La herramienta Zoom permite compartir archivos y audio al mismo tiempo?' with two radio button options: 'a. Verdadero' and 'b. Falso'. On the right, a 'Navegación por el cuestionario' panel shows a grid of question numbers 1 through 10, with buttons for 'Terminar intento...' and 'Comenzar una nueva previsualización'. At the bottom left is a 'Siguiete página' button, and at the bottom right is an upward arrow icon.

# PASOS PARA REALIZAR UN TEST O EXAMEN

5. Una vez culminado el test de clic en terminar intento.

Área personal - Mis cursos - PROPEDÉUTICO-2S2022 - UNIDAD 1 - TEST 1 - UNIDAD 1 - TEST 1 - Vista previa

## PROPEDÉUTICO

 **Tiempo restante 0:57:55**

**Pregunta 10**

Sin responder aún

Puntúa como 1,00

⚙ Editar pregunta

🚩 Marcar pregunta

La encuesta socio-económica la deberá llenar cada que inicie sesión en el SGA.

☐ a. Falso

☐ b. Verdadero

**Navegación por el cuestionario**

1

2

3

4

5

6

7

8

9


10

Terminar intento...

Comenzar una nueva previsualización

6. Luego de clic en enviar todo y terminar.

Volver al intento

 **Tiempo restante 0:56:25**

Este intento debe ser presentado el lunes, 8 de mayo de 2023, 15:46.

Enviar todo y terminar

## REVISIÓN DE TEST

Una vez culminado el test le mostrará la siguiente pantalla en la cual podrá revisar su calificación con su respectiva retroalimentación.

Área personal - Mis cursos - PROPEDÉUTICO-2S2022 - UNIDAD 1 - TEST 1 - UNIDAD 1 - TEST 1 - Vista previa

### PROPEDÉUTICO

<b>Comenzado el</b>	lunes, 8 de mayo de 2023, 14:46
<b>Estado</b>	Finalizado
<b>Finalizado en</b>	lunes, 8 de mayo de 2023, 14:54
<b>Tiempo empleado</b>	7 minutos 56 segundos

**Pregunta 1**

Finalizado **Puntúa como 1,00**

▶ Marcar pregunta

✱ Editor pregunta

**Navegación por el cuestionario**

1	2	3	4	5
6	7	8	9	10

Mostrar una página cada vez

**Finalizar revisión**

Comenzar una nueva previsualización

## OPCIONES

- Área personal
- Perfil
- Calificaciones
- Mensajes
- Preferencias
- Cerrar sesión





# PERFIL



- Detalles de Usuario
- Editar Perfil
- Privacidad y Políticas
- Detalle del Curso
- Informes
- Actividad de acceso

Detalles de usuario

Editar perfil

Dirección de correo  
wgavilanesr@unemi.edu.ec

Detalles del curso

Perfiles de curso  
PENSAMIENTO COMPUTACIONAL - [PENSCOMP0] -  
ADM02 - ADM ADM  
PROPEDÉUTICO

Miscelánea

Entradas del blog  
Mensajes en foros  
Foros de discusión

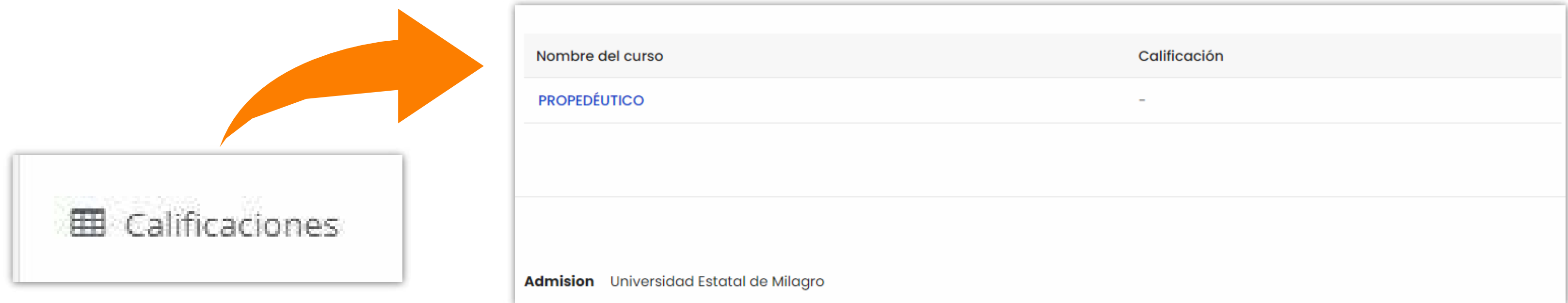
Informes

Sesiones del navegador  
Resumen de Calificaciones

Actividad de accesos

Primer acceso al sitio

# CALIFICACIONES



The diagram illustrates the process of viewing grades. On the left, a menu item labeled 'Calificaciones' with a calendar icon is shown. An orange arrow points from this menu item to a table on the right. The table has two columns: 'Nombre del curso' and 'Calificación'. The first row shows 'PROPEDEÚTICO' in the first column and '-' in the second. At the bottom of the table, it says 'Admision Universidad Estatal de Milagro'.

Nombre del curso	Calificación
PROPEDEÚTICO	-

Admision Universidad Estatal de Milagro

Puede visualizar las calificaciones totales de los cursos.

# PREFERENCIAS



- Cuenta de usuario
- Blogs
- Insignias

## Preferencias

### Cuenta de usuario

Editar perfil  
Cambiar contraseña  
Idioma preferido  
Configuración del foro  
Configuración del editor  
Preferencias del curso  
Preferencias de calendario  
Preferencias de mensajes  
Preferencias de notificación  
Inicios de sesión vinculados

### Blogs

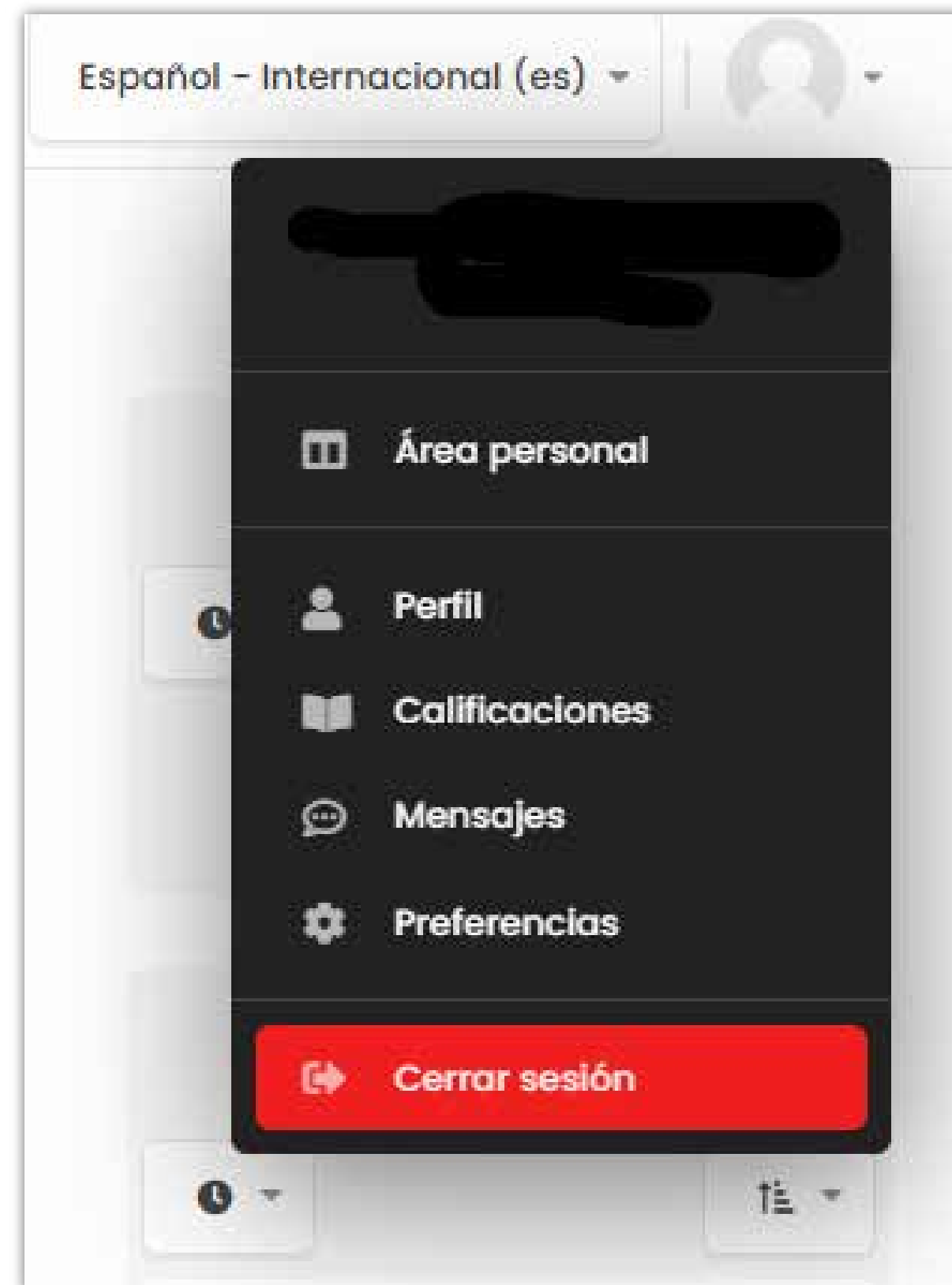
Preferencias del blog  
Blogs externos  
Registrar un blog externo

### Insignias

Gestionar insignias  
Preferencias de insignias  
Configuración de la mochila

# SALIR

Cerrar sesión del aula virtual.



# UNEMI

UNIVERSIDAD ESTATAL DE MILAGRO

Cdla. Universitaria, Km 1.5 vía Milagro - Virgen de Fátima

**Teléfonos:** (04) 2 715081 - (04) 2 715079

[www.unemi.edu.ec](http://www.unemi.edu.ec)